

# Ora su Facebook spunta il pulsante “invito all’azione”

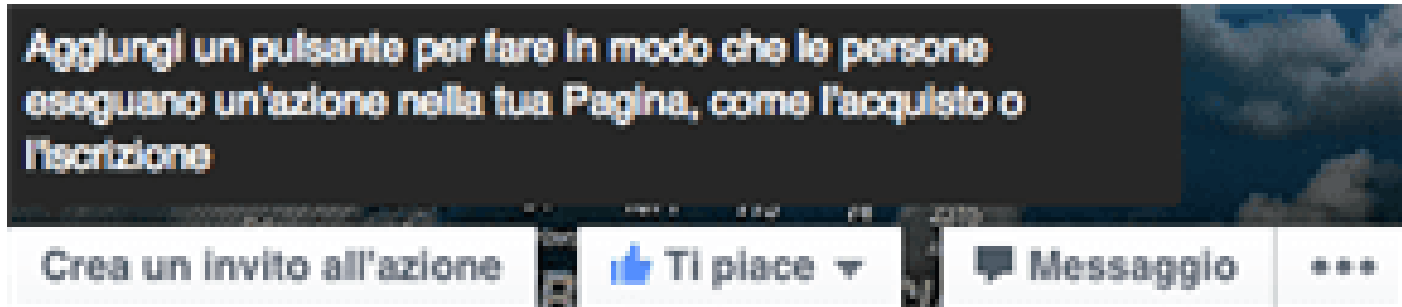
di Paolo Franzese



Da oggi puoi aggiungere un pulsante alla tua Pagina che rimanda le persone direttamente alla tua applicazione o al sito Web.

Come puoi fare per aggiungere un pulsante di “**invito all’azione**” alla tua Pagina?

Accedi all’immagine di copertina della tua Pagina e clicca su Pulsante di invito all’azione.

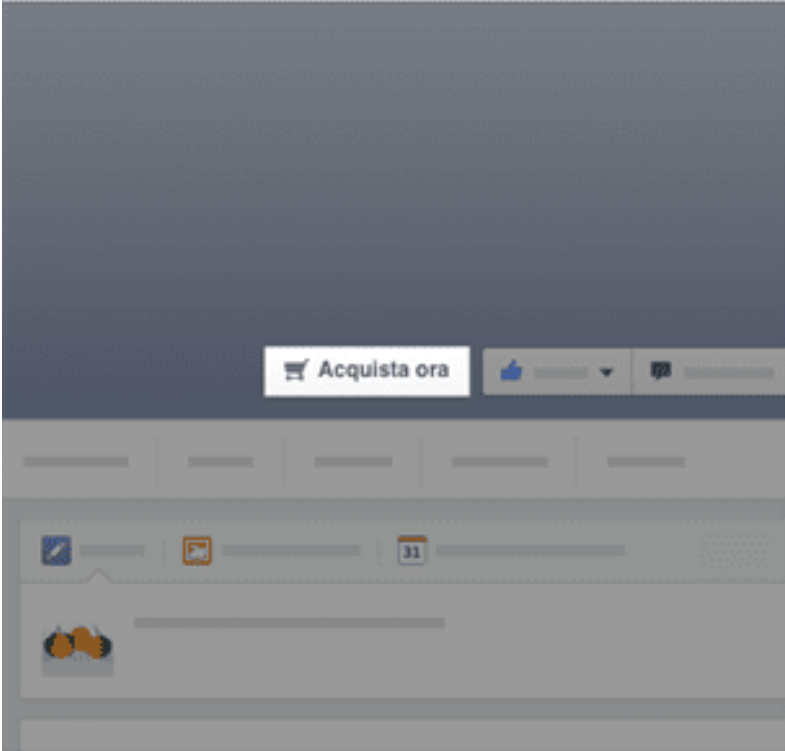


Scegli l’invito all’azione e l’*URL di destinazione* a cui desideri rimandare le persone.

Sceghieremo automaticamente la destinazione migliore in base all’indirizzo Web che hai specificato, ma avrai la possibilità di modificare le destinazioni suggerite.

Clicca su Crea.

### Crea un pulsante di invito all'azione



Aggiungi un pulsante alla tua Pagina che rimandale persone direttamente alla tua applicazione o al sito Web. [Maggiori informazioni.](#)

Scegli un pulsante

Acquista ora

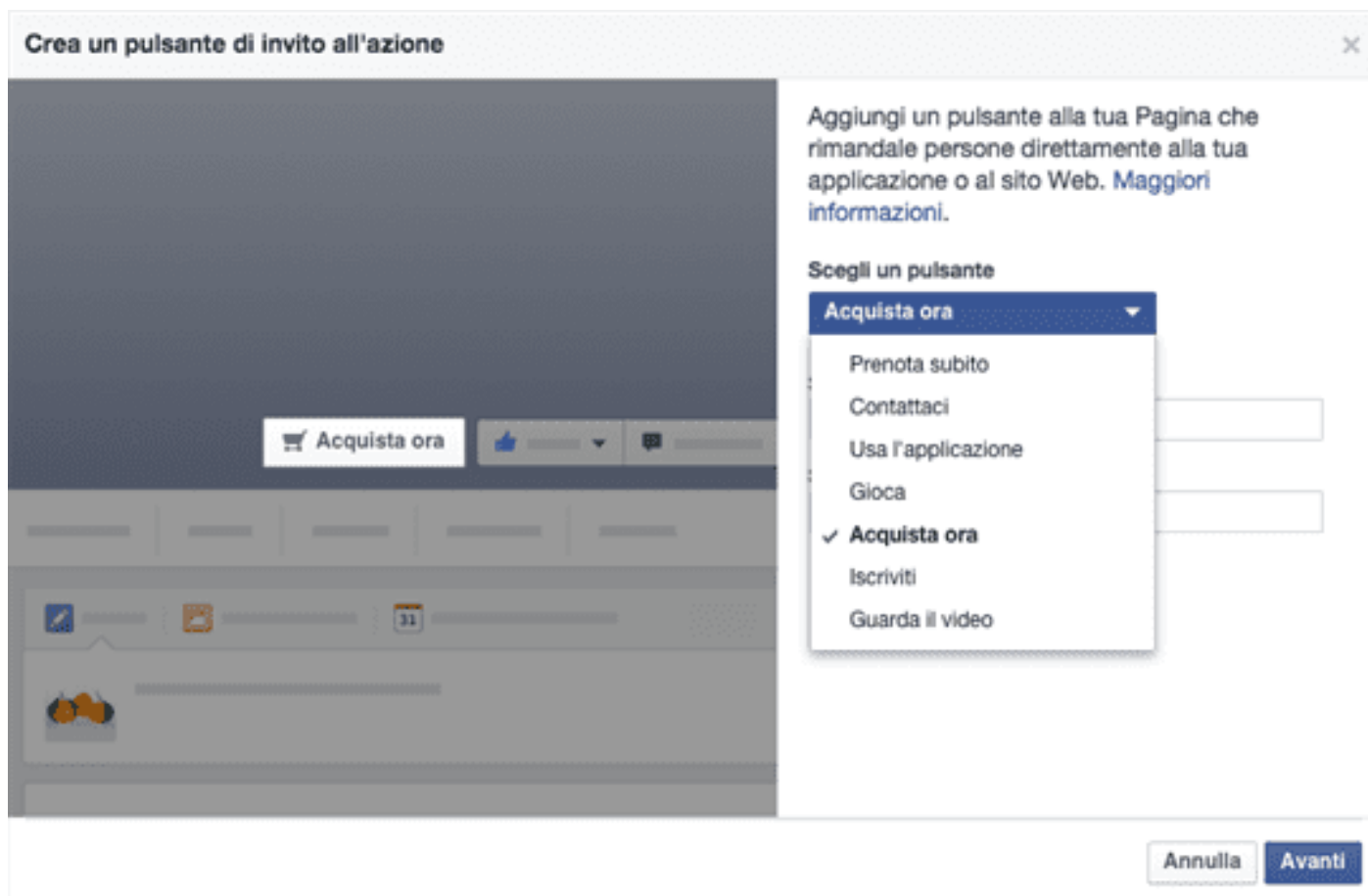
Sito Web

Esempio: [www.mywebsite.com](http://www.mywebsite.com)

Sito Web per dispositivi mobili

Opzionale

Annulla Avanti



Puoi anche controllare quante persone hanno premuto il pulsante **"invito all'azione"**.

Fonte: <https://www.facebook.com/help/312169205649942>

Da un articolo scritto da Paolo Franzese il 14 Febbraio 2015